




KVARTETO MOŘSTÍ OBŘI vytiskněte, zalaminujte a rozstříhejte na jednotlivé karty.

















UÝROBA KARET

Pdf vytiskněte. Tisk doporučujeme na tvrdší papír gramáž 200g/m2.Vytisklé papíry A4 zalaminujte - doporučujeme folii 125 mic. Jednotlivé kartičky vystřihněte. Doporučujeme vystřihnout tak, aby okrajová linka na kartičkách nebyla. Rohy raději zaoblete pomocí zaoblovačky rohů nebo nůžkami. Kartičky můžete skladovat v látkovém nebo organzovém sáčku, případně v průhledné folii na dokumenty, v obálce, krabičce nebo papírových deskách.

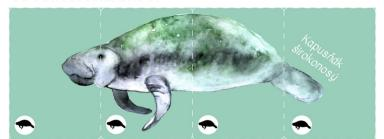
V PŘÍPADĚ JAKÝCHKOLI DOTAZŮ A PŘIPOMÍNEK SE NA NÁS OBRAŤTE TEL. 728 548 554, INFO@ATELIERVLESE.CZ

MOŘSTÍ OBŘI


Hry se musí zúčastnit minimálně 3 hráči, kterým jsou pokud možno rovnoměrně rozděleny karty. Začínající vyzve jakéhokoliv v jiného hráče, aby mu předal kartu, kterou popisem obrázku - např. Máš ocas žraloka bělocípeho? Podmínkou je, že sám musí mít aspoň jednu kartu z kvarteta, ke kterému přísluší požadovaná. Pokud vyzvaný hráč danou kartu vlastní, musí ji předat tazateli. V opačném případě vyzývaný oznámí, že danou kartu nevlastní . Vyzývaný hráč poté přichází na řadu a začíná se ptát na kvarteta ostatních. Pokud hráč shromáždí celé kvarteto, pokládá ho a získává bod. Vítězí hráč s nejvyšším počtem bodů.

PDF je určeno pro Vaše soukromé použití. Prosíme, nekopírujte a nešiřte dále. Děkujeme. www.ateliervlese.cz 2020

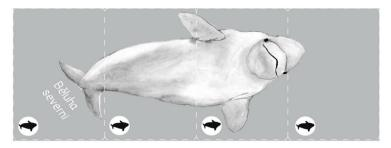
KAPUSTŇÁK ŠIROKONOSÝ




ŽRALOK BĚLOCÍPÝ




BĚLUHA SEVERNÍ




KLADIVOUN OBECNÝ



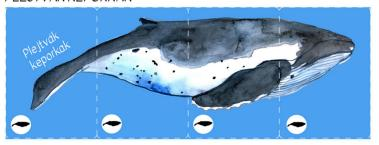
ŽRALOK VELRYBÍ



KOSATKA DRAVÁ



PLEJTVÁK KEPORKAK



DELFÍN SKÁKAVÝ

